



Academia eGO

Centro de Formación eGO Real Estate

¿CÓMO UTILIZAR EL MÓDULO DE COMUNICACIÓN?



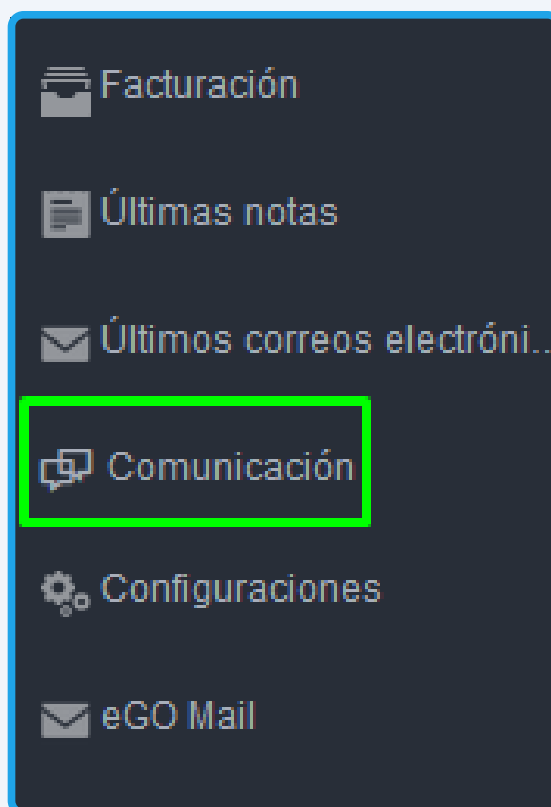
El gestor de eGO tiene la posibilidad de comunicar información que considera relevante con los demás elementos de su equipo. Para ello deberás solicitar la activación del nuevo módulo – ¡Comunicación!



Después de la activación del módulo puedes empezar a crear noticias. Para ello deberás realizar los siguientes pasos: ¡Hay la posibilidad de crear una noticia desde cero a través del editor, o bien generar una noticia a través de un inmueble de tu base de datos!

Vamos a ver primero cómo crear una noticia a través del editor:

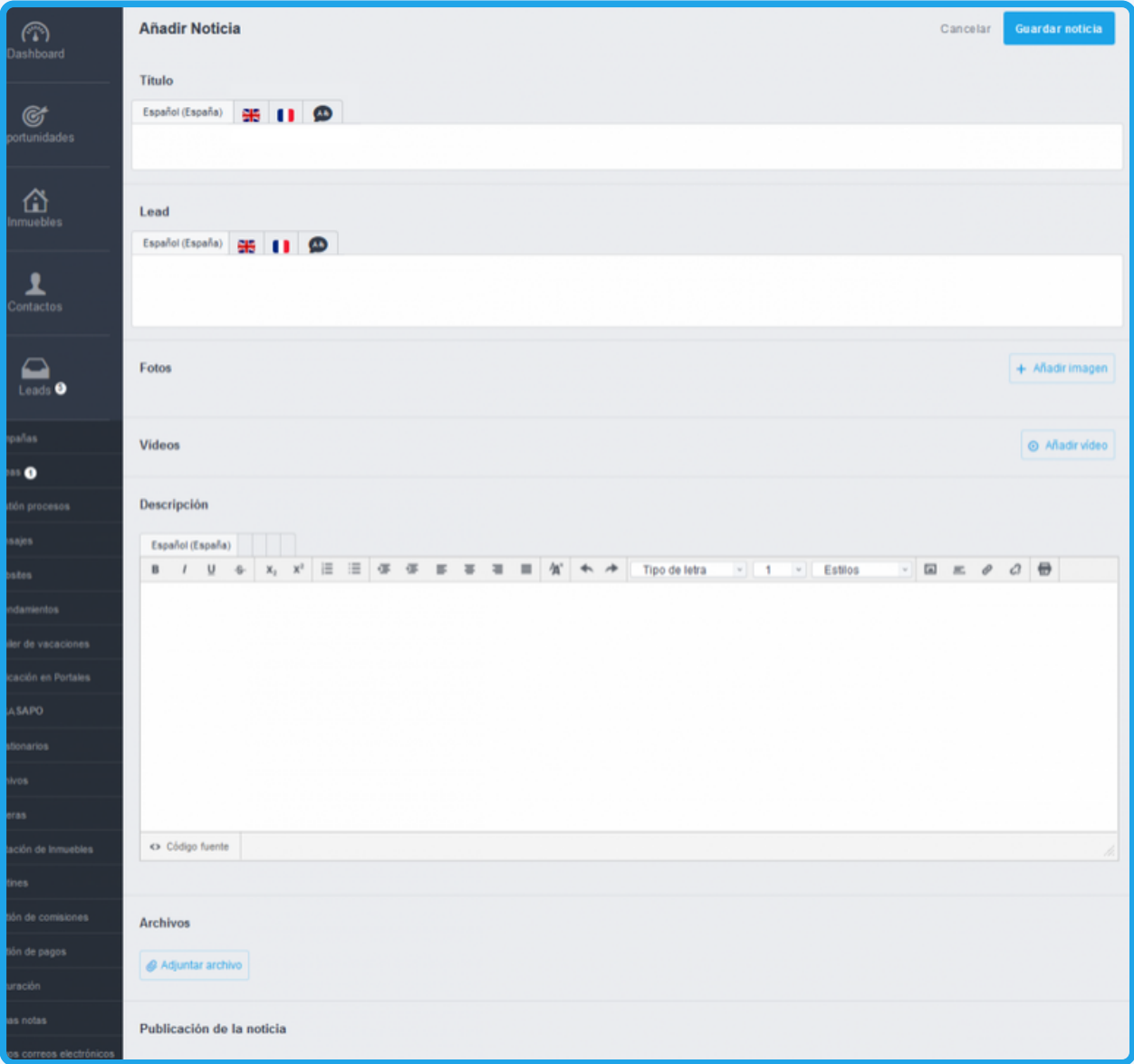
1 - Accede a la pestaña **Comunicación** en el menú lateral izquierdo;



2 - Para crear una nueva noticia, haz clic en **Añadir** en la esquina superior derecha;



3 - Se abrirá el **editor de noticias** con diferentes campos;



4 - **Título y Lead:** Elige el título y el Lead de la nueva noticia;

Dashboard

Oportunidades




Inmuebles

Contactos




Añadir Noticia


Cancelar Guardar noticia

Título

Español (España)   

Lead

Español (España)   

NOTA: Los idiomas presentes son los que están configurados en tu agencia. Podrás clicar en el botón  para efectuar la traducción automática del título.

NOTA II: En la creación de una noticia a partir de un inmueble, su título será el que hayas definido en el inmueble (pero se podrá cambiar posteriormente).

5 - **Fotos y Vídeos:** Podrás añadir las fotografías y vídeos que desees a la noticia;

Fotos

+ Añadir imagen

Videos




⦿ Añadir vídeo












NOTA: - En la creación de una noticia sobre un inmueble, las fotografías que se asocian a ese inmueble se cargan automáticamente a la noticia!


6 - Descripción y Archivos: Aquí podrás escribir el texto que será el contenido de la noticia a comunicar;


Descripción


Español (España)








B *I* U  x_2 x^2          


Tipo de letra 

1 

Estilos 

<> Código fuente



Archivos

Adjuntar archivo

7 - Verás también la sección **Publicación de la noticia** y **Definiciones de la noticia interna**.

Estado: Podrás elegir entre dos estados: **Publicado**, para compartirla con otros usuarios, y **No publicado**, donde la noticia quedará guardada en tu listado de noticias para que puedas compartirla posteriormente.

Publicación de la noticia

☒ Noticia interna ☐ Página web4 ☐ Página web5

ESTADO

No publicado

No publicado

Publicado

Definiciones de la noticia interna

GRUPOS (MOSTRAR SÓLO)

Equipo

USUARIOS (MOSTRAR SÓLO)

Usuarios

FIJAR EN LA PARTE SUPERIOR DE LA LISTA DE NOTICIAS

Fecha de inicio

 a

Fecha de fin

8 - Podrás elegir si deseas compartir la noticia con uno o más equipos específicos – en **Equipos** – o con usuarios específicos – en **Usuarios**.

Definiciones de la noticia interna

GRUPOS (MOSTRAR SÓLO)

Equipo

USUARIOS (MOSTRAR SÓLO)

Usuarios

9 - Al elegir el estado **Publicado** aparecerán tres opciones sobre la forma en que se realizará la notificación de la compartición: **Popup de login**, **Mensajero interno** o vía **Email**.

Definiciones de la noticia interna

GRUPOS (MOSTRAR SÓLO)

Equipo

USUARIOS (MOSTRAR SÓLO)

Usuarios

NOTIFICAR POR

☐ Popup de inicio de sesión

☐ Mensajero Interno

☐ Email

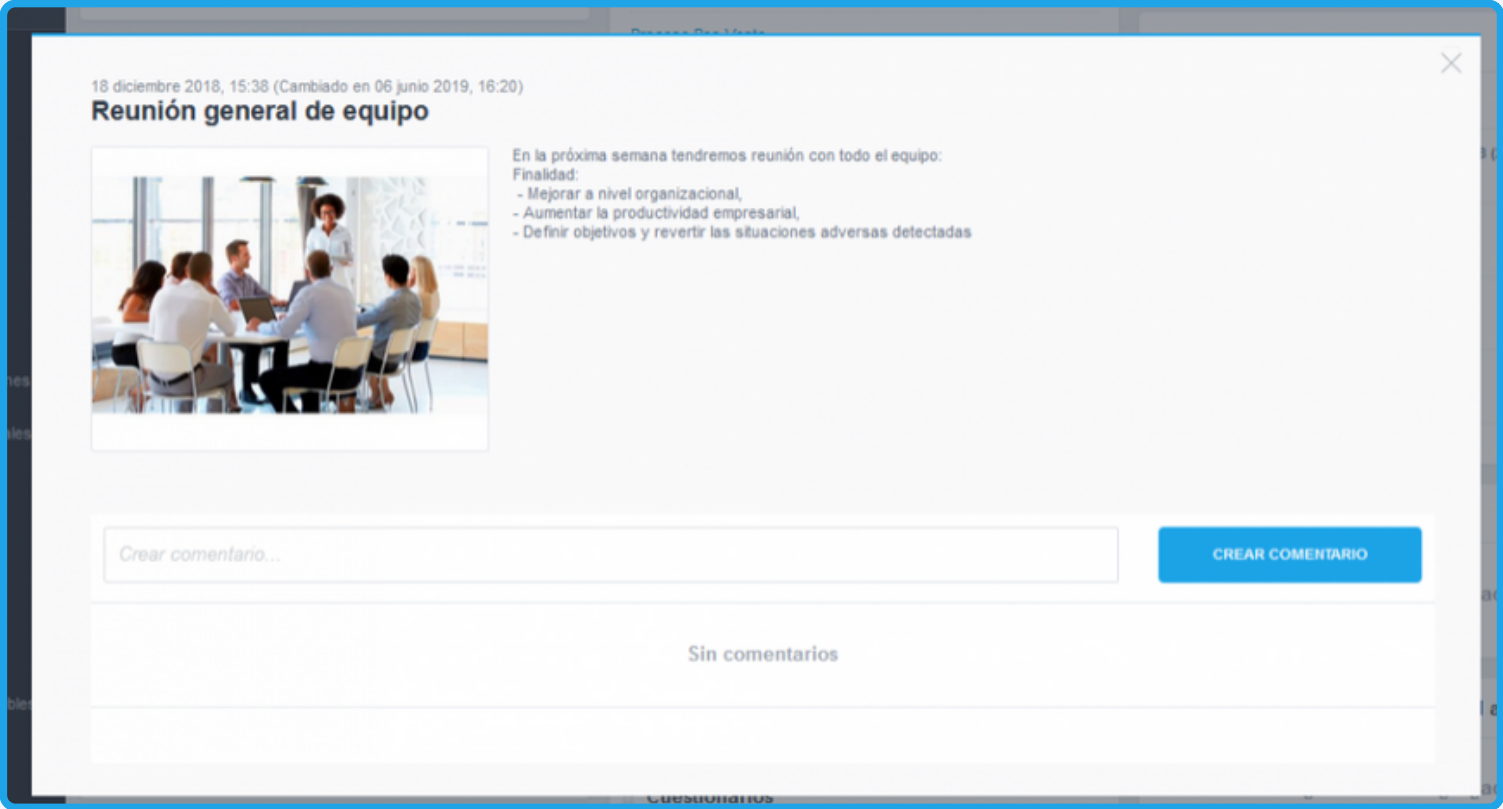
FIJAR EN LA PARTE SUPERIOR DE LA LISTA DE NOTICIAS

Fecha de inicio

a

Fecha de fin

10 - **Popup de login**: Es una alerta en una ventana emergente que aparece automáticamente cuando los usuarios notificados inician sesión en su cuenta eGO Real Estate.



11 - Mensajero interno: Aparecerá un nuevo mensaje en la pestaña **Mensajes** con la nueva noticia para los usuarios notificados.

Dashboard

Oportunidades

Inmuebles

Contactos

Leads

Campañas

Tareas

Gestión procesos

Mensajes

Mensajero Interno

Nuevo mensaje

Notificaciones

Seguimiento y evaluación de los R.H.

Juan Nadal

Hola, tienes una nueva noticia por visualizar en tu Dashboard de la plataforma eGO. Haz clic para verla: <https://dez.pt/c5nt9v2b>

12 - Email: Los usuarios notificados recibirán un email alertando de la nueva noticia. También podrás añadir el email de otros destinatarios a los que deseas enviar la notificación de la noticia.

NOTIFICAR POR

☐ Popup de inicio de sesión

☒ Mensajero Interno

☒ Email

Agregar otros destinatarios para enviar el correo electrónico

Nueva noticia de Mi Casita Inmobiliaria

Caixa de entrada x

Juan Nadal

☆

↶

⋮

Hola,
Estás recibiendo este email porque tienes una nueva noticia disponible de Mi Casita Inmobiliaria. Haz clic para ver la noticia completa.

Reunión general de equipo



En la próxima semana tendremos reunión con todo el equipo:Finalidad: - Mejorar a nivel organizacional, - Aumentar la productividad empresarial, - Definir objetivos y revertir las situaciones adversas detectadas



Mi Casita Inmobiliaria

Email: conferencia@egorealestate.com

Teléfono: 0034992636125 Móvil: 6123456789

13 - Elige el período temporal en el que la noticia aparecerá en la parte superior del Listado de Noticias publicadas. Esta se mantendrá arriba en el listado (durante el período definido), aunque añadas nuevas noticias.

FIJAR EN LA PARTE SUPERIOR DE LA LISTA DE NOTICIAS

Fecha de inicio

a

Fecha de fin

14 - El listado de todas las noticias creadas aparecerá en la pestaña de **Comunicación** y podrás **Suprimirlas**, así como ver cuáles están **Publicadas** y **No publicadas**.

Dashboard

Oportunidades

Inmuebles

Contactos

Leads 5

Países

As 1

Gestión de procesos

Mensajes

Sitios

Noticias

Añadir

Buscar

Publicado

Eliminado

4 Noticias, 0 seleccionados Selección de todas Anular selección

☐

Suprimir

☐

El Euribor continúa su desplome y marca otro mínimo anual

NO PUBLICADO

☐

Reunión general de equipo

PUBLICADO 18 diciembre 2018

☐

Cómo mejorar ya el resultado de tu próxima declaración de la renta

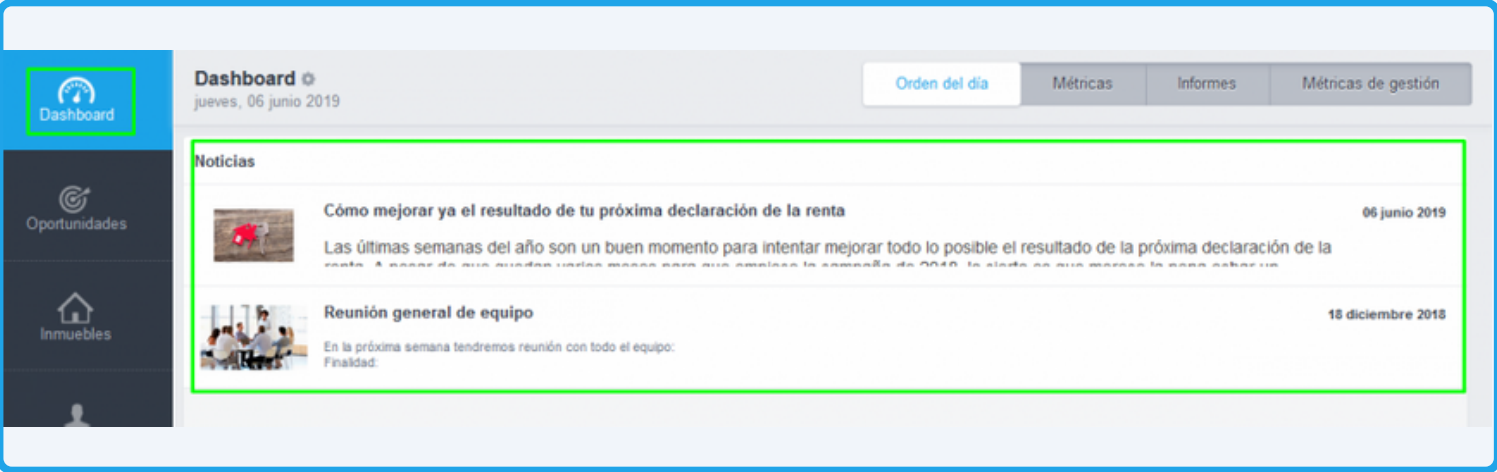
PUBLICADO 06 junio 2019

☐

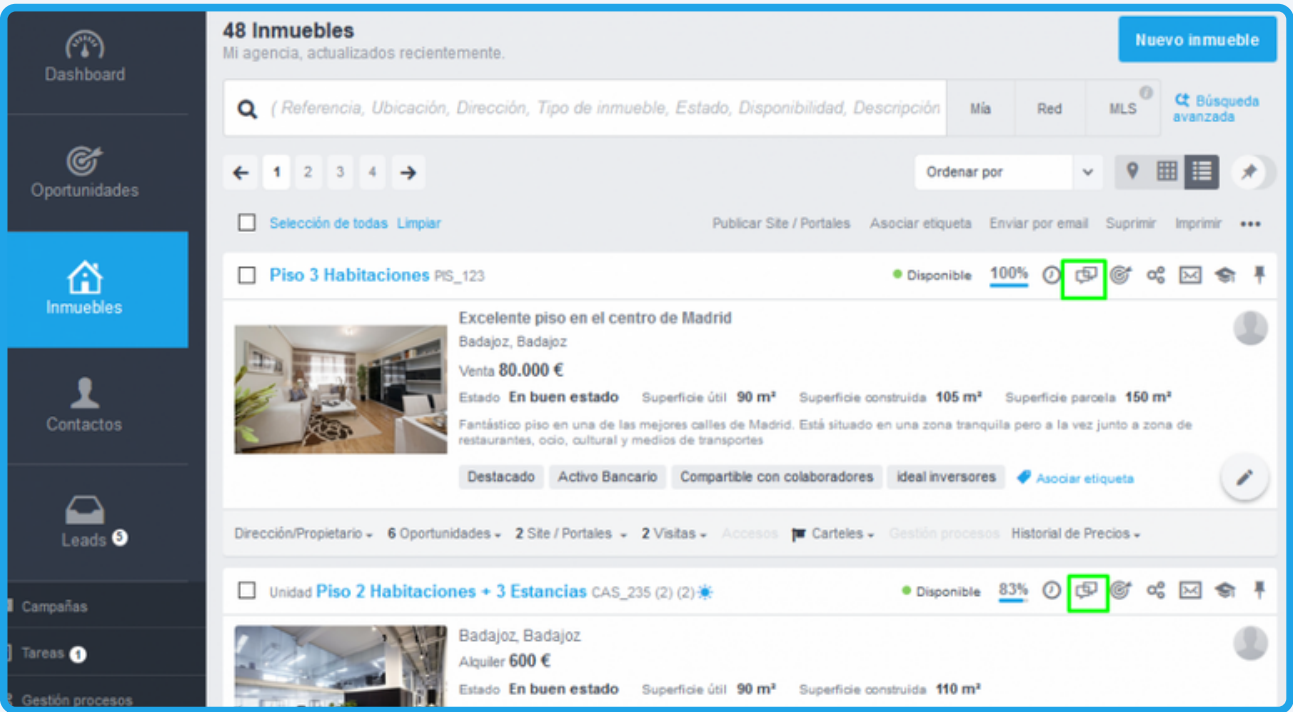
Todo lo que debes saber sobre la duración de los contratos del alquiler tras la reforma

PUBLICADO 18 diciembre 2018

15 - Las noticias **Publicadas** aparecerán en la parte superior del **Dashboard** de los usuarios que han sido seleccionados para verlas.



16 - Podrás crear noticias directamente desde un inmueble. Crear desde el **Listado de Inmuebles**



17 - O crear desde el **Detalle del Inmueble**;

Dashboard

Oportunidades

Inmuebles

Contactos

Leads 1

Campañas

Tareas 1

Gestión procesos

Mensajes

Websites

Piso 3 Habitaciones PIS_123

Badajoz, Badajoz

100%

🔍


📄

🔗

✉️

⚙️

☰



VER EN LA PÁGINA

[🔗 Ver en la página](#)

[🔗 Ver en la página](#)

NEGOCIO / PRECIO

Venta

80.000 €

● Disponible

DESCRIPCIÓN

Fantástico piso en una zona tranquila cultural y medios

CARACTERÍSTICAS

Distribución: Asec

Equipamientos: Asec

Extras: Interior/Ext

Instalaciones: Gar

(1)

DETALLES

Estado

En buen estado

Suprimir

Copiar

Enviar por email

Exportar

Imprimir

Registro de captación

Asociar a la promoción

Clave de copia

Crear paseo virtual

Crear video a partir de imágenes

Simulador de crédito

Descargar multimedia

Nueva oportunidad

Crear noticia

FOLLETOS

Crear folleto






Imprimir folleto



REDES SOCIALES



Enviar videos a Youtube


Compartir en WhatsApp


Compartir en cronología de Facebook














Está s

ites, o

Disponibilidad

Buena




Disponible

18 - NOTA: La creación de una noticia desde un inmueble es similar a la creación de una noticia desde cero. La gran diferencia es que ya tendrás el contenido prellenado: el **Título**, las **Fotos** y el (cuerpo del) **Texto**, que son elementos extraídos de la información ya existente en el inmueble.

Añadir Noticia




CancelarGuardar noticia

Título

Español (España)

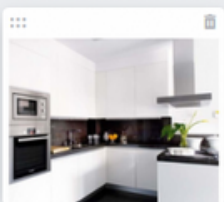
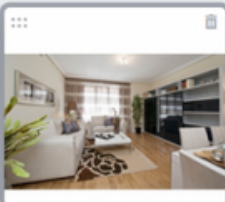
Excelente piso en el centro de Madrid

Lead

Español (España)

Fotos

+ Añadir imagen














Videos

+ Añadir vídeo

Descripción

Español (España)

B / I U  X₂ X²      Tipo de letra 1 Estilos     

Fantástico piso en una de las mejores calles de Madrid. Está situado en una zona tranquila pero a la vez junto a zona de restaurantes, ocio, cultural y medios de transportes

Podrás también ponerte en contacto con nuestros equipos a través de otros canales disponibles:



931 845 807



egorealestate.es



sales@egorealestate.com

soporte@egorealestate.com



academia.es.egorealestate.com